
HOWA KIT AUFBAUANLEITUNG





INHALT:

- U-SCHIENEN (WANDLEISTEN) LÄNGE 1 m
- **ALUPROFILE** HÖHE 20 CM
- **BASISSATZ GUMMIPROFILE**
- FLÜGELSCHRAUBEN

BENÖTIGTES WERKZEUG / ZUBEHÖR

Bohrmaschine, Akkuschrauber, Wasserwaage, Zollstock, Bleistift

ACHTUNG:

Befestigungsmaterialien sowie Gummi- oder Plastikelemente zur Wandbefestigung sind im Lieferumfang **nicht** enthalten, Bitte fragen Sie hierzu Ihren Fachberater.

Um eine optimale Anpassung der Gummiprofile gewährleisten zu können, sollten die Untergründe eben und staubfrei sein.

EINZELTEILE - AUFBAUANLEITUNG

Leichter Aufbau, einmal montiert, jederzeit einsatzbereit.



Schritt 1:

Gummi-Abschlusspad an der Wandleiste unten anbringen, einschneiden und nach innen umklappen. Für eine dauerhafte Befestigung zusätzlich mit Silikon fixieren.



Schritt 2:

Wandmontage der U-Schienen. Bitte beachten Sie die Breite Ihrer Profile. Bei Bedarf können Sie diese natürlich kürzen.





Schritt 3:

Lange Gummistreifen auf der Innenseite Ihrer U-Schiene aufkleben.

Achtung: Nicht unter Spannung aufkleben, die Gummistreifen sollten unten bündig mit der Schiene enden.



Schritt 4:

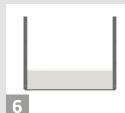
Abschlussgummi in das Aluprofil eindrücken.

Hinweis: Durch den Kleber lassen sich die Gummiprofile zusätzlich fixieren.



Schritt 5:

Zwischengummis in die beiden Profile eindrücken.



Schritt 6:

Aluprofil mit Abschlussgummi zuerst einführen und mit angemessenem Druck nach unten mit den Flügelmuttern fixieren. Diesen Vorgang für die Aluprofile mit den Zwischengummis wiederholen.



Schritt 7:


Kontrollieren Sie nochmals Ihre Verbindungen zum Boden und zur Wand ggfls. sind weitere Maßnahmen erforderlich um das Eindringen von Wasser fast vollständig zu verhindern.

Herzlichen Glückwunsch Sie haben den HOWA KIT erfolgreich montiert.

Λ

Hinweis: Bitte prüfen Sie Ihre Boden- und Wandoberflächen, bei größeren Unebenheiten benutzen Sie zusätzlich unser Zubehör wie Vorlegeband, Plastic-Fermit um diese auszugleichen oder glätten Sie den Bestand nach Ihrem Ermessen.





AUFBAUEN, FOTO ODER VIDEO EINSENDEN UND GEWINNEN

MACHEN SIE IHREN **HOWA KIT** ZUM WERBETRÄGER!

IM GROSSEN HOWA KIT FOTO-WETTBEWERB WIRD UNTER DEN ERSTEN 300 EINSENDUNGEN EIN TABLET IM WERT VON 300 € VERLOST!

Senden Sie uns einfach das schönste Foto oder Video, auf denen Ihr **HOWA KIT** im Einsatz ist und schon nehmen Sie am kostenlosen Gewinnspiel teil. Gleichzeitig wird Ihr **HOWA KIT** zum Werbeträger*

*Mit Übersendung und Teilnahme am Gewinnspiel erteilen Sie gleichzeitig die Einwilligung an Karl Maier, dass Ihr Foto/Video für Werbezwecke verwendet werden darf.





